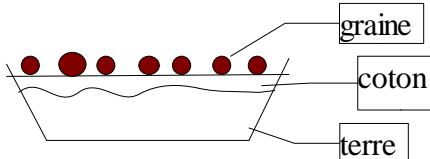
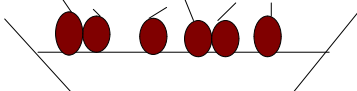
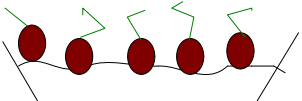
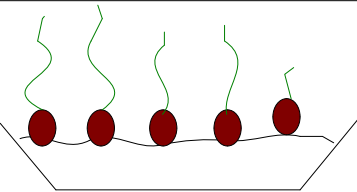
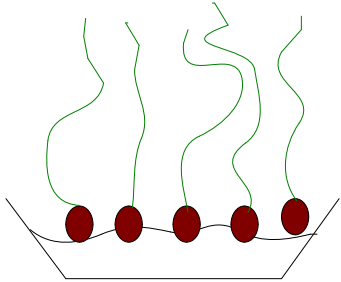
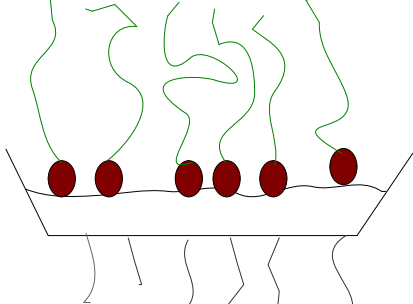


jours	Dessin de l'expérience	Description	Taille en mm
0		Dans un récipient j'ai mis de la terre, du coton puis j'ai arrosé. J'ai semé les graines de lentilles et voilà.	0
2		Sur les graines on aperçoit un petit point blanc, ça commence à pousser.	2
4		Les plantes poussent de plus en plus, elle prennent la couleur verte.	19
6		Les plantes ont poussés de presque 100 mm. L'écart de la croissance de chaque plante se creusent.	111
8		Elles grandissent encore et encore et l'écart se stabilise.	149
10		Et voilà, les plantes sont super grandes et j'ai remarqué un petit détail sous le pot on voit des racines qui sortent comme dans le <u>Dessin d'un végétal</u> .	181

Titre : « Lentilles : Planter et observer ».

Zekri Oussama

6°B

Note: /20